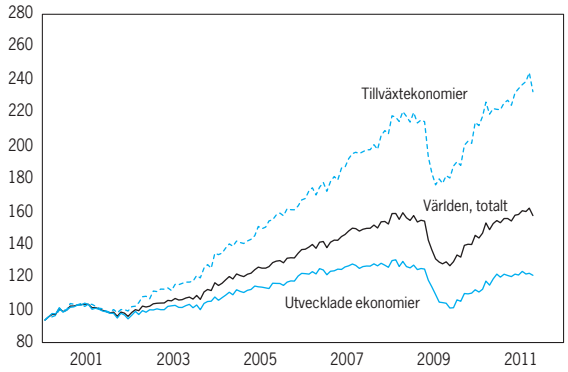
280
260
240
220
200
180
160
140
120
100
80
2001
2003
2005
2007
2009
2011
Tillväxtekonomier
Världen, totalt
Utvecklade ekonomier

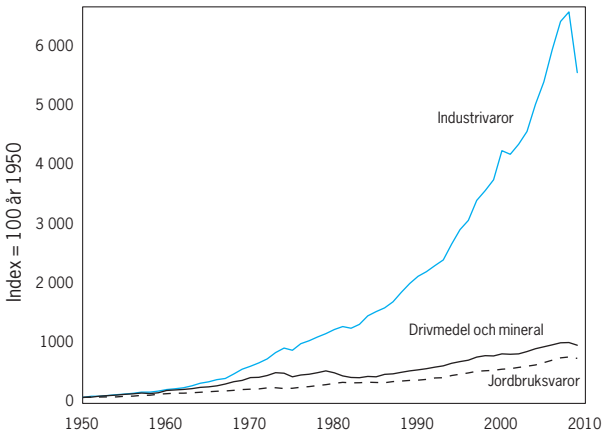
Index = 100 år 1950
6 000
5 000
4 000
3 000
2 000
1000
0
1950
1960
1970
1980
1990
2000
2010
Industrivaror
Drivmedel och mineral
Jordbruksvaror

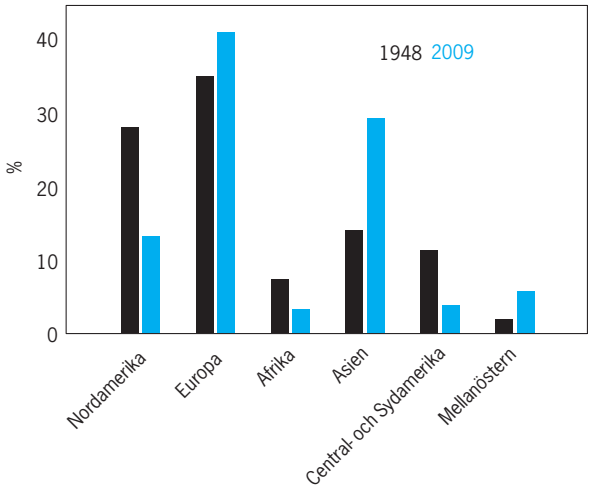
1948 2009
%
40
30
20
10
0
Nordamerika
Europa
Afrika
Asien
Central- och Sydamerika
Mellanöstern

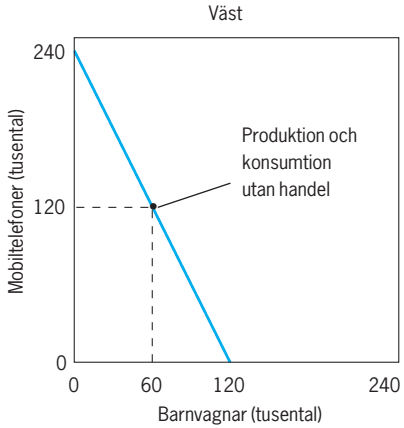
Väst
240
120
0
Mobiltelefoner (tusental)
Produktion och
konsumtion
utan handel
0
60
120
240
Barnvagnar (tusental)

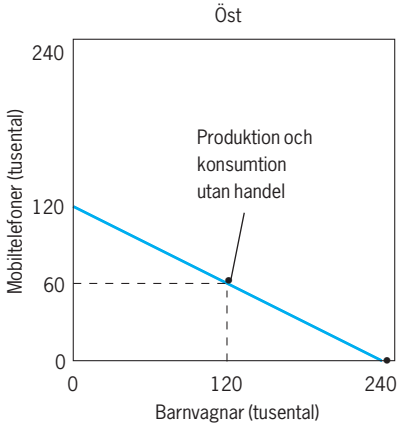
Öst
240
120
60
0
Mobiltelefoner (tusental)
Produktion och
konsumtion
utan handel
0
120
240
Barnvagnar (tusental)

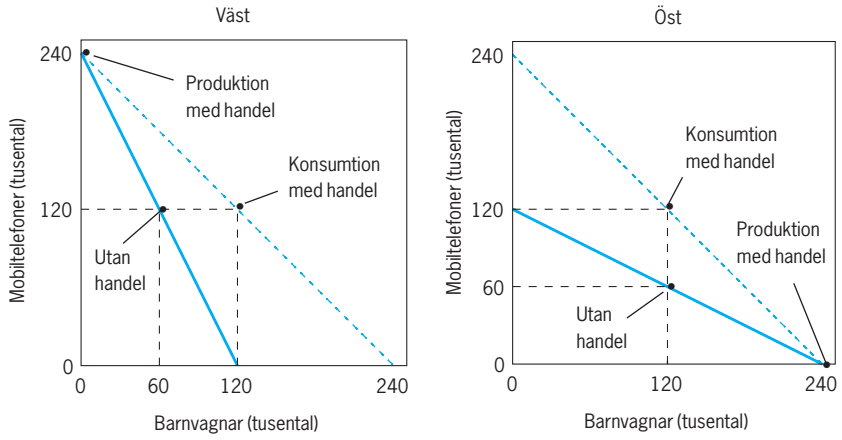
Väst
240
120
0
Mobiltelefoner (tusental)
Produktion
med handel
Konsumtion
med handel
Utan
handel
0
60
120
240
Barnvagnar (tusental)
Öst
240
120
60
0
Mobiltelefoner (tusental)
Konsumtion
med handel
Produktion
med handel
Utan
handel
0
120
240
Barnvagnar (tusental)

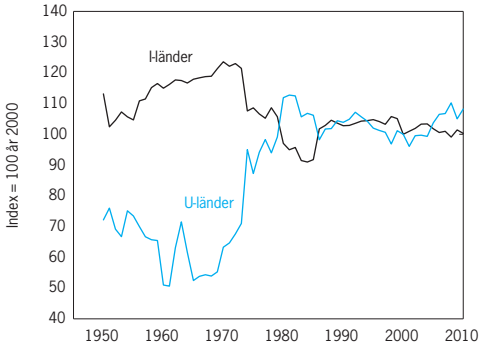
I-länder
U-länder
Index = 100 år 2000
140
130
120
110
100
90
80
70
60
50
40
1950
1960
1970
1980
1990
2000
2010

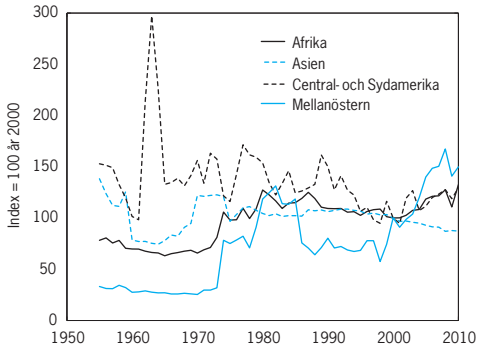
300
250
200
150
100
50
0
Index = 100 år 2000
1950
1960
1970
1980
1990
2000
2010
Afrika
Asien
Central- och Sydamerika
Mellanöstern

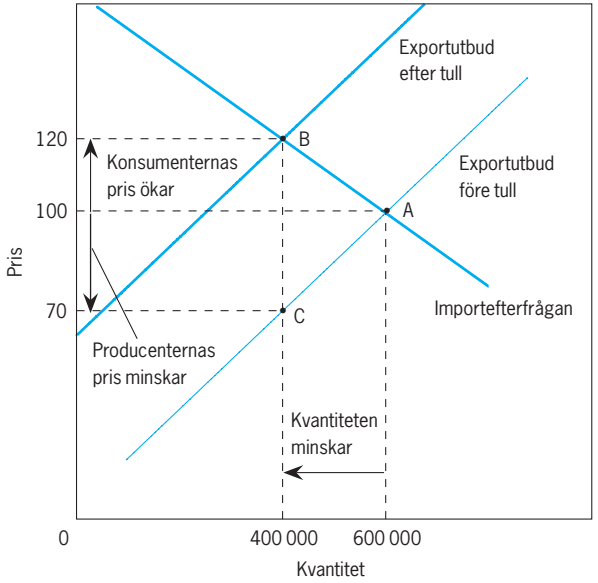
Exportutbud
efter tull
120
B
Konsumenternas
pris ökar
Exportutbud
före tull
100
A
Pris
70
C
Importefterfrågan
Producenternas
pris minskar
Kvantiteten
minskar
0
400 000
600 000
Kvantitet

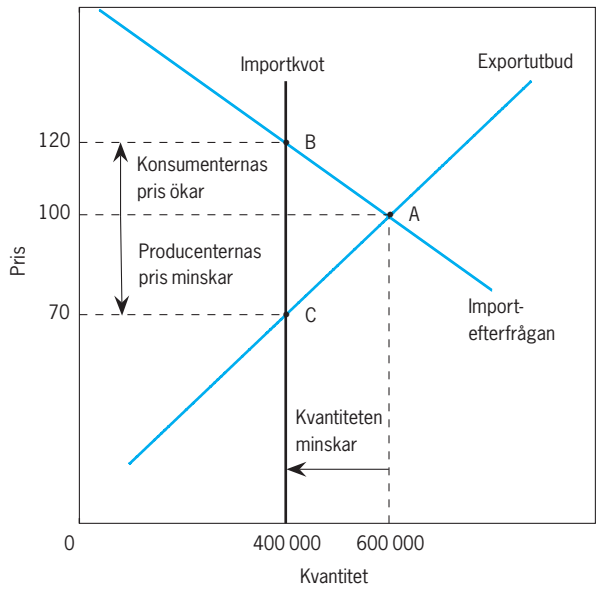
Importkvot
Exportutbud
120
100
70
B
A
C
Konsumenternas
pris ökar
Producenternas
pris minskar
Import-
efterfrågan
Kvantiteten
minskar
Pris
0
400 000
600 000
Kvantitet