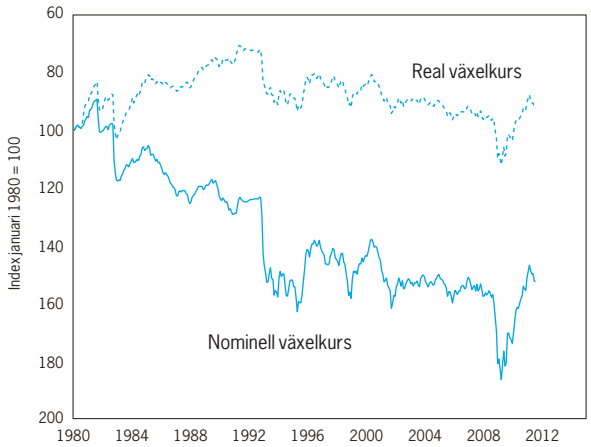
Index januari 1980 = 100
60
80
100
120
140
160
180
200
1980
1984
1988
1992
1996
2000
2004
2008
2012
Real växelkurs
Nominell växelkurs

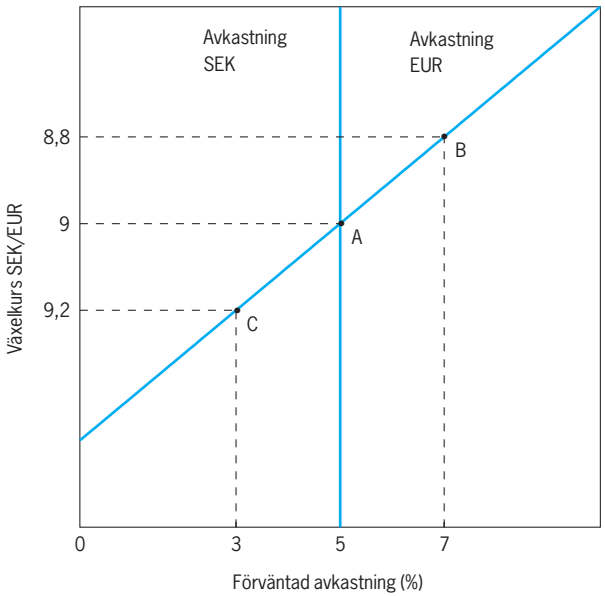
Avkastning
SEK
Avkastning
EUR
8,8
9
9,2
A
B
C
Växelkurs SEK/EUR
0
3
5
7
Förväntad avkastning (%)

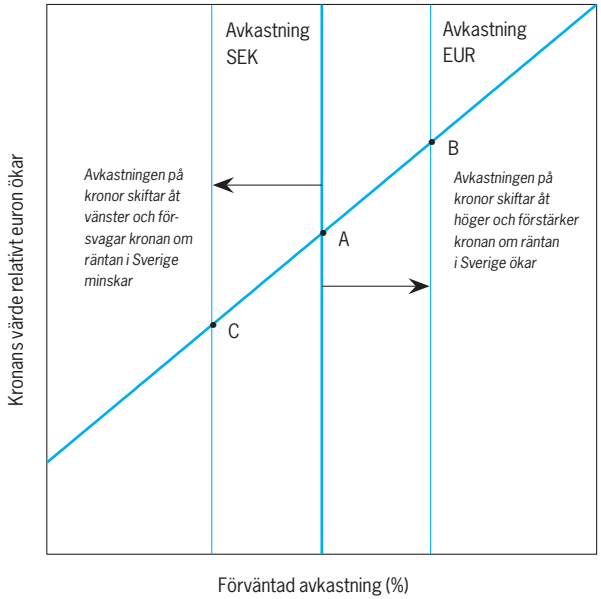
Avkastning
SEK
Avkastning
EUR
B
A
C
Avkastningen på kronor skiftar åt vänster och försvagar kronan om räntan i Sverige minskar
Avkastningen på kronor skiftar åt höger och förstärker kronan om räntan i Sverige ökar
Kronans värde relativt euron ökar
Förväntad avkastning (%)

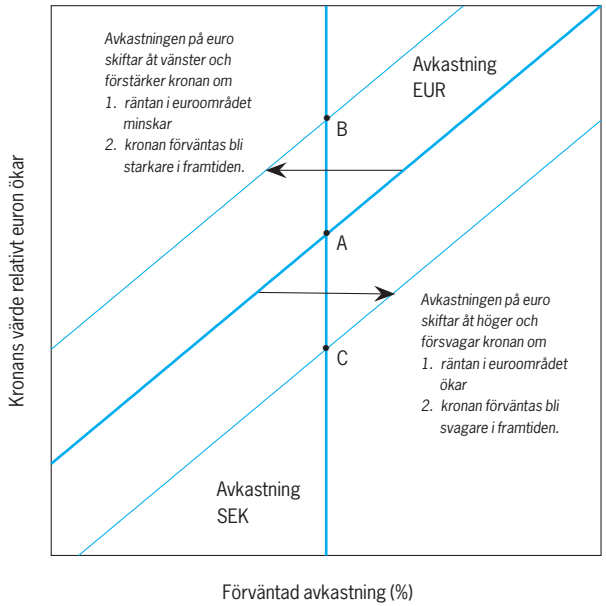
Avkastningen på euro skiftar åt vänster och förstärker kronan om
1. räntan i euroområdet minskar
2. kronan förväntas bli starkare i framtiden.
Avkastning EUR
B
A
C
Avkastningen på euro skiftar åt höger och försvagar kronan om
1. räntan i euroområdet ökar
2. kronan förväntas bli svagare i framtiden.
Avkastning SEK
Kronans värde relativt euron ökar
Förväntad avkastning (%)

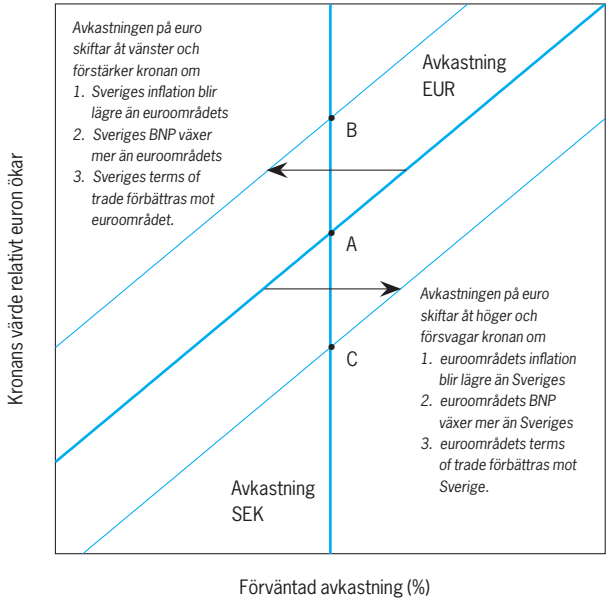
Avkastningen på euro skiftar åt vänster och förstärker kronan om
1. Sveriges inflation blir lägre än euroområdets
2. Sveriges BNP växer mer än euroområdets
3. Sveriges terms of trade förbättras mot euroområdet.
Avkastning EUR
B
A
C
Avkastningen på euro skiftar åt höger och försvagar kronan om
1. euroområdets inflation blir lägre än Sveriges
2. euroområdets BNP växer mer än Sveriges
3. euroområdets terms of trade förbättras mot Sverige.
Avkastning SEK
Kronans värde relativt euron ökar
Förväntad avkastning (%)

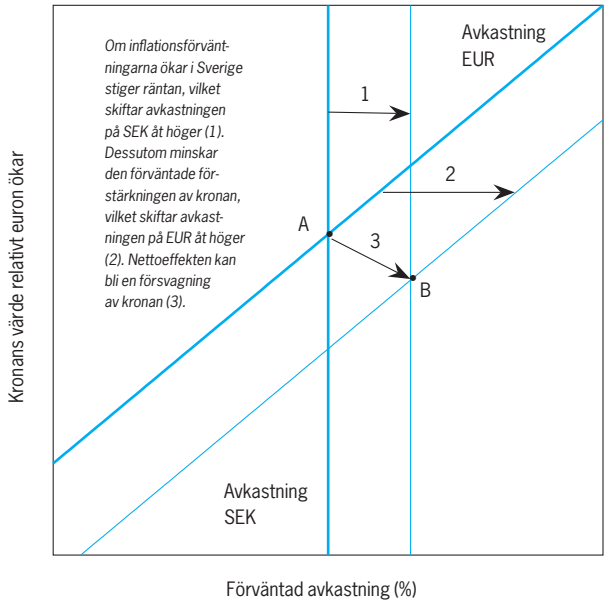
Om inflationsförvänt-
ningarna ökar i Sverige
stiger räntan, vilket
skiftar avkastningen
på SEK åt höger (1).
Dessutom minskar
den förväntade för-
stärkningen av kronan,
vilket skiftar avkast-
ningen på EUR åt höger
(2). Nettoeffekten kan
bli en försvagning
av kronan (3).
Avkastning
EUR
1
2
3
A
B
Avkastning
SEK
Kronans värde relativt euron ökar
Förväntad avkastning (%)